


EasyLauncher : Lanceur d'applications pour solutions IHM

Personnalisez et sécurisez votre interface de Contrôle/Commande.

Utilisez vos Logiciels et applications compatibles Windows en parallèle de votre solution de Contrôle/Commande.

- Visualisez vos applications fonctionnant sur vos solutions RMS / RMMI
- Personnalisez vos onglets d'applications tierces (Excel, Word, Adobe...)
- Protégez les fonctions sensibles par mot de passe
- Limitez les accès Windows



Fonctionnalités et Exemples de l'Interface:

Cette Plateforme est capable d'intégrer simplement toutes vos applications fonctionnant sous Windows.

Elle intègre également EB Pro, vos logiciels de programmation Automates, vos Suites Bureautiques, votre Lecteur PDF, vos logiciels de vision...




CONTRÔLE/COMMANDE

Consultez les différentes pages de vos projets disponibles sur vos RMS/RMMI connectés sur votre réseau.



COMMANDES SYSTÈMES

Fonctions indispensables de Windows : arrêt, redémarrage, contrôle du volume, explorateur de fichiers, accès au panneau de configuration, pare-feu...



MODE KIOSQUE

Paramétrez une séquence de démarrage à l'initialisation de votre PC, incluant identifiant et mot de passe de connexion.



MAINTENANCE

Mettez à disposition de l'opérateur tous les logiciels nécessaires pour la maintenance et la mise à jour de son installation : logiciel de prog. IHM/API, Skype, Teamviewer...



MANAGEUR DE TÂCHES

Basculez d'une application à une autre sans avoir besoin de clavier/souris grâce à la liste des applications ouvertes en cours.



INTERFACE CONVIVIALE

Naviguez entre les différents onglets disponibles de manière intuitive via le menu déroulant ou via les flèches précédente/suivante.




CONFIGURATION PAR MOT DE PASSE

Ajoutez, modifiez, supprimez les raccourcis d'application directement depuis un menu protégé par un mot de passe.



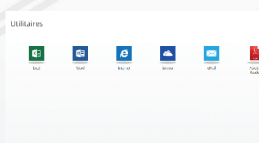
NOTICES D'UTILISATION

Regroupez les différentes notices et manuels (.pdf) et fichiers d'aides de mise en service afin de simplifier l'exploitation de la machine par les opérateurs.



GESTION DES APPLICATIONS

Ajoutez, modifiez et supprimez les raccourcis et applications en toute simplicité. Ceux-ci peuvent être personnalisés (Nom, Icône, Paramètres d'exécution).



UTILITAIRES

Regroupez les logiciels tiers utiles pour votre exploitation : suite Microsoft Office, Navigateur Web, Logiciel ERP, Base de Données MySQL...

Solution Software PC :

Exécutez le Logiciel Gratuit EasyLauncher sur une solution PC, afin de superviser votre installation.

L'association d'un RMS, d'un **Pupitre MMIVW** ou encore d'un PC avec la solution EasyLauncher **permet de repousser les limites matérielles** des Terminaux Tactiles standards, tout en conservant le même type de configuration pour vos projets (environnement EB Pro).

De part l'architecture de la solution, aucune limite matérielle n'est imposée : taille/ résolution d'écran, technologie tactile, processeur, mémoire...

Les **Unités Centrales RMS** gèrent l'aspect communication avec les différents périphériques et automates, tandis qu'EasyLauncher gère les **différentes pages synoptiques de votre application, ainsi que l'exécution des logiciels tiers** (Excel, Adobe, Logiciel Automate, EB Pro...).

De plus, EasyLauncher est entièrement paramétrable directement sur la machine via un accès sécurisé par mot de passe.

